



Xiaomi Redmi Note 9

GPS ein- und ausschalten


Um den Standort des Smartphones punktgenau zu ermitteln, kann die GPS-Funktion aktiviert werden. Dadurch ist zum Beispiel die Navigation per Google Maps möglich.

So schaltet man GPS ein und aus:

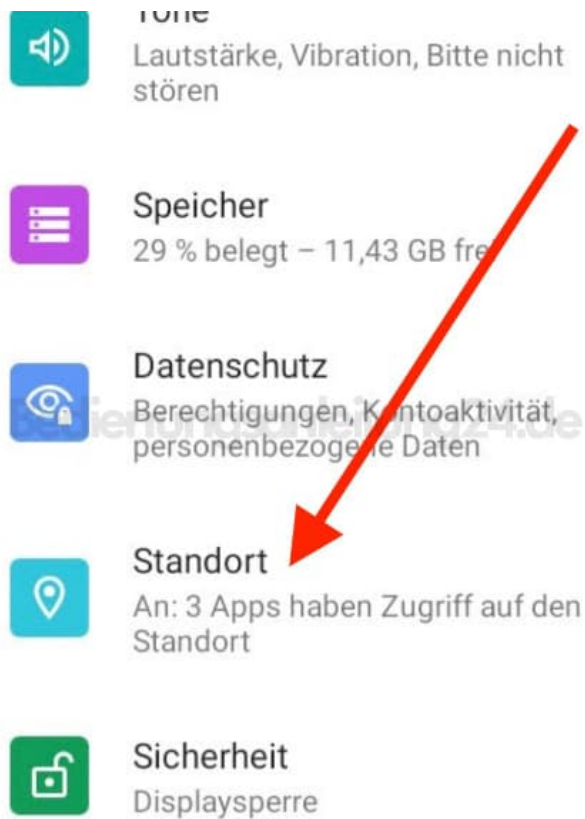
1. Am schnellsten geht es, wenn die Option im Schnelleinstellungsmenü vorhanden ist. Man wischt vom oberen Bildschirmrand nach unten und tippt auf **Standort**. Ist der Button grau hinterlegt, ist die Funktion ausgeschaltet. Aktiviert ist sie, wenn der Button farbig ist.



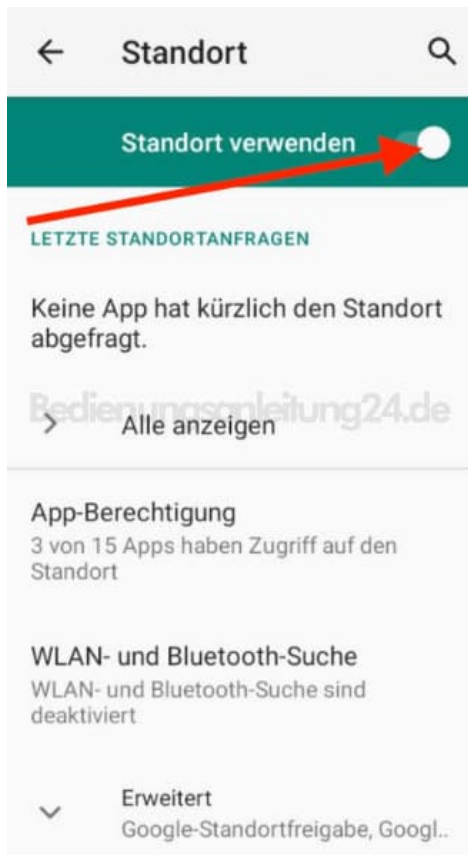
2. Ebenso kann die Funktion über die **Einstellungen** ein- oder ausgeschaltet werden.



3. Scrolle nach unten zum Menüpunkt **Standort**.



4. Tippe auf den Schalter neben **Standort verwenden**.
Ist die Leiste farbig, ist die Funktion aktiv - der Schalter ist in der rechten Position.



5. Ist die Leiste grau, ist die Funktion deaktiviert - der Schalter ist in der linken Position.

